

ИНСТРУКЦИЯ ПО СБРОСУ ПАРОЛЯ ДОМЕННОЙ УЧЁТНОЙ ЗАПИСИ

В случае утери пароля доменной учётной записи (далее - пароль) пользователь может в кратчайшие сроки осуществить сброс пароля путём отправки соответствующего письма по корпоративной почте.

!!!ВАЖНО!!! Для сброса пароля необходимо отправить запрос с личного корпоративного почтового адреса (пр. Ivanov@khtk27.ru). В случае отправки запроса с иного адреса сброс осуществлён не будет.

Для сброса пароля требуется отправить электронное письмо с личного корпоративного почтового адреса по следующему адресу:

resetpass@khtk27.ru

Примечание: При отправке письма с сайта mail.ru в поле «Кому» можно ввести «Сброс пароля ХТК» и система автоматически предложит вариант из адресной книги вариант resetpass@khtk27.ru (рис. 1)

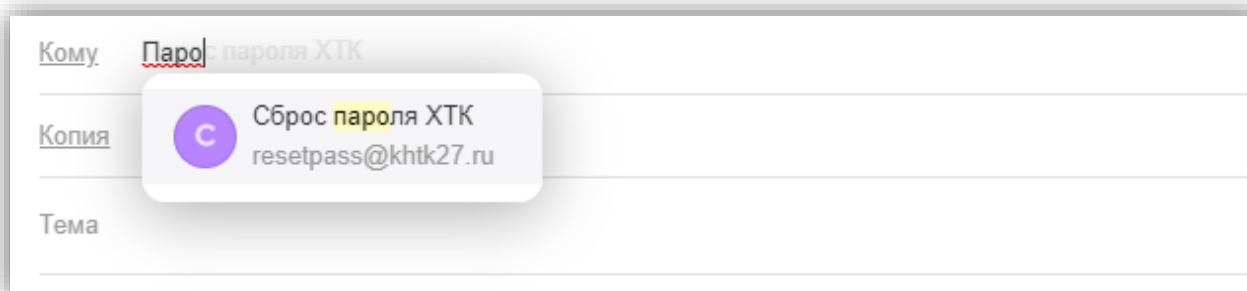


Рис. 1 Почтовый адрес resetpass@khtk27.ru

В теме письма следует указать:

resetpass (рис.2)

В теле самого письма можно ничего не указывать.

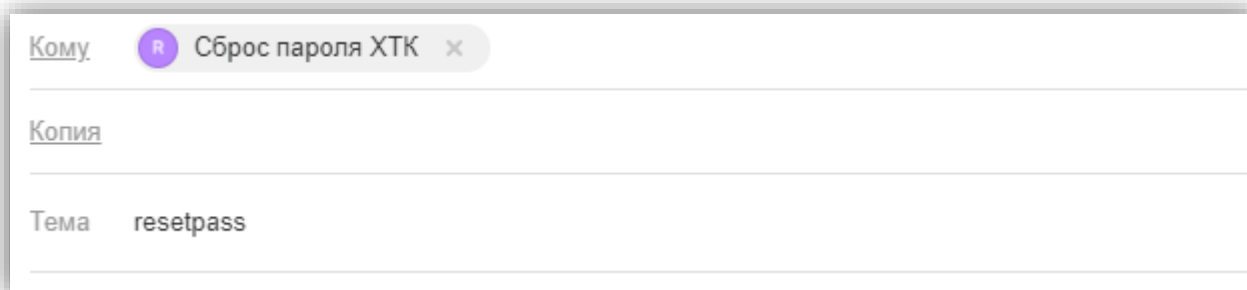


Рис. 2 Тема письма **resetpass**

После отправки письма в течении 10 минут вам на электронную почту придёт письмо о подтверждение сброса пароля содержащее в себе новый пароль (рис. 3)

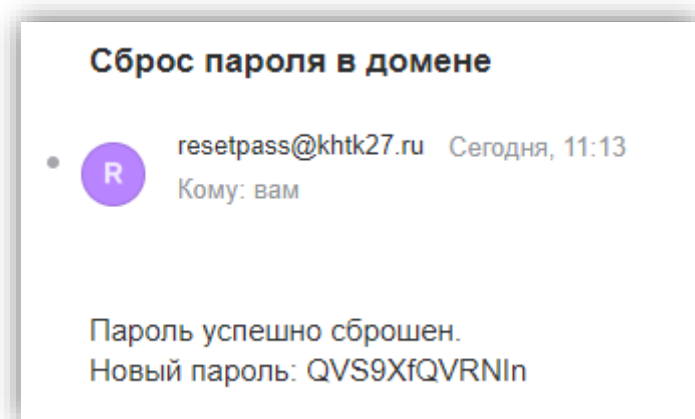


Рис. 3 Подтверждение сброса пароля

Примечание: Пользователь может самостоятельно изменить пароль доменной учётной записи перейдя в соответствующее меню нажав сочетание клавиш: **Ctrl + Alt + Del**

Минимальным требованием к новому паролю является: длина не менее 8 символов, наличие как минимум 1 заглавной и 1 прописной букв, наличие как минимум 1 цифры и 1 специального символа.